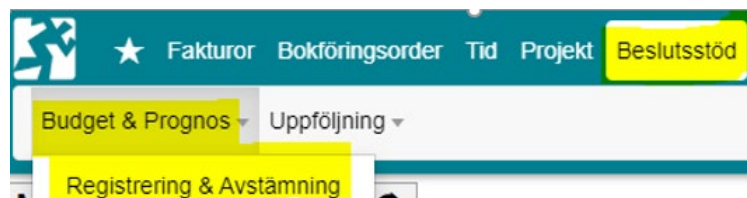


Instruktion för att få fram OH uppdelad enligt SUHF-modellen

Steg 1: Logga in i Ekonomisystemet Raindance.

Klicka på Beslutsstöd → Budget & Prognos → Registrering & Avstämning



Steg 2: Gå in under flik 05 Visning och ta ut en V76 rapport för din institution. Fyll i din institution (ORG) och det sista stängda året. Fyll i siffran 2 bredvid rutan VG. Tryck Enter.

Registrering & Avstämning

Urval: Alla Senast använda: Välj bild...

Alla
01 Budget
02 Prognos
05 Visning

- BUDGET O PROGNOSS KONTROLL
- GEM PROCENTSATSER
 - V65 Visning underlag gemensamma lokaler
 - V75 Pålägsprocent per institution
 - V75 Pålägsprocent per institution historik
 - V76 Procent per huvudfunktion för IGEM

V76 Procent per huvudfunktion för IGEM

Urval
Till Meny

Urval
Delsummer Ingen
Nollr

År 2022

FN3 * ORG 5700 VG 2

FN3	ORG	
570 Inst för datavetenskap	5700 Inst för datavetenskap	2 For

Steg 3: Ta ut en V75 rapport för din institution. Fyll i din instition (FN3 och ORG) och det sista stängda året. Fyll i siffran 2 bredvid rutan VG. Tryck Enter.

Registrering & Avstämning

Urval: Alla Senast använda: Välj bil

Alla
01 Budget
02 Prognos
05 Visning

- BUDGET O PROGNOSS KONTROLL
- GEM PROCENTSATSER
 - V65 Visning underlag gemensamma l
 - V75 Pålägsprocent per institution

V75 Pålägsprocent per institution

Värden: Pålägsprocent per institution NY2 budget

Urval
Delsummer 1
Nollrader ☐ Sic

År 2022

FN3 570 VG 2 VH * ORG 5700

Steg 4: Sök upp fördelning UGEM och FGEM per huvudfunktion på Aurora:

<https://umeauniversity.sharepoint.com/sites/ekonomi-adm/sitepages/Redovisning/Redovisningsmodell%20f%C3%B6r%20gemensamma%20kostnader/Fullkostnadskalkyl/Fullkostnadskalkyl.aspx>

Fördelning UGEM per huvudfunktion 2023

	Ledning	Utbildnings- och forskningsadm	Ekonomi- och personaladm	Infrastruktur och service	Bibliotek
Grundutbildning	5,3%	34,8%	14,9%	9,7%	35,3%
Forskning/forskarutb.	10,4%	13,8%	29%	19,0%	27,8%

Fördelning FGEM per huvudfunktion 2023

	Ledning	Utbildnings- och forskningsadm	Ekonomi- och personaladm	Infrastruktur och service	Bibliotek
HUM FAK					
Grundutbildning	31,3%	18,4%	23,8%	26,5%	0%
Forskning/forskarutb	38,7%	16,2%	30,4%	14,8%	0%
SAM FAK					
Grundutbildning	18,4%	25,8%	10,8%	45%	0%
Forskning/forskarutb	25,2%	21,3%	11,1%	42,4%	0%
MED FAK					
Grundutbildning	22%	35,7%	29,3%	13,0%	0%
Forskning/forskarutb	20,8%	39,9%	24,5%	14,8%	0%
TEK NAT					
Grundutbildning	21,3%	47,9%	16,7%	14,1%	0%
Forskning/forskarutb	30,3%	27,7%	29,2%	12,8%	0%




Steg 5: Öppna upp fullkostnadskalkylen och gå till flik H. Indirekta kostnader




<https://umeauniversity.sharepoint.com/sites/ekonomiadm/sitepages/Redovisning/Redovisningsmodell%20f%C3%B6r%20gemensamma%20kostnader/Full kostnadskalkyl/Fullkostnadskalkyl.aspx>

Steg 6: Fyll i UGEM % i den stora gula rutan med information från rapporten V75 (som därefter automatiskt) fördelar sig på huvudfunktionerna.

UGEM		15,80%
Universitetsgemensamma kostnader		Påslag i %
Ledning	10,4%	1,6%
Utbildnings- och forskningsadm	13,8%	2,2%
Ekonomi- och personaladm	29,0%	4,6%
Infrastruktur och service	19,0%	3,0%
Bibliotek	27,8%	4,4%
Nivåspecifikt m.m.	0	
Summa universitetsgemensamma	100,0%	15,8%

V75 Påläggsprocent per institution

Värden: Påläggsprocent per institution NY2 budget    [Till Meny](#)

Urval   Delsummer 1  Nollrader ☐ Sidor ☒ För IGEM visas bukod 41

År 2022




FN3 570 VG 2 VH * ORG 5700




VG	ORG	Bas UGEM, FGEM	Bas IGEM	UGEM	UGEM%	FGEM
2 Forskn o fo utb m stödfunktion	5700 Inst för datavetenskap	75 227	67 028	11 886	15,8	1956
Summa 2		75 227	67 028	11 886	15,8	1956
		75 227	67 028	11 886	15,8	1956

Steg 7: Fyll i FGEM vid din inst % i den stora gula rutan med information från rapporten V75.

ANGE FGEM VID DIN INST (ex 2,5 %)	2,60%
--	--------------

V75 Påläggsprocent per institution

Värden: Påläggsprocent per institution NY2 budget    [Till Meny](#)

Urval   Delsummer 1  Nollrader ☐ Sidor ☒ För IGEM visas bukod 410-548,590,690 vh *0

År 2022

FN3 570 VG 2 VH * ORG 5700

VG	ORG	Bas UGEM, FGEM	Bas IGEM	UGEM	UGEM%	FGEM	FGEM%	IGEM
2 Forskn o fo utb m stödfunktion	5700 Inst för datavetenskap	75 227	67 028	11 886	15,8	1 956	2,6	12 889
Summa 2		75 227	67 028	11 886	15,8	1 956	2,6	12 889
		75 227	67 028	11 886	15,8	1 956	2,6	12 889

Steg 8: Fyll i FGEM vid din inst. % under fakultetsgemensamma kostnader, med information från tabellen "Fördelning FGEM per huvudfunktion 2023". Se tabellen under steg 4. I detta exempel vi har använt information från Tek Nat. Använd raden Forskning/forskarutbildning för din egen fakultet för din beräkning.

ANGE FGEM VID DIN INST (ex 2,5 %)		2,60%
Fakultetsgemensamma kostnader		Påslag i %
Ledning	30,3%	0,8%
Utbildnings- och forskningsadm	27,7%	0,7%
Ekonomi- och personaladm	29,2%	0,8%
Infrastruktur och service	12,8%	0,3%
Bibliotek	0,0%	0,0%
Nivåspecifikt m.m.	0,0%	0,0%
Summa fakultetssgemensamma	100,0%	2,6%

TEK NAT					
Grundutbildning	21,3%	47,9%	16,7%	14,1%	0%
Forskning/forskarutb	30,3%	27,7%	29,2%	12,8%	0%

Steg 9: Fyll i IGEM med information från rapporten V76.

IGEM	
Institutionsgemensamma kostnader	Påslag i %
Ledning	3,0%
Utbildnings- och forskningsadm	1,8%
Ekonomi- och personaladm	4,4%
Infrastruktur och service	10,1%
Bibliotek	0,0%
Nivåspecifikt m.m.	0,0%
Summa institutionsgemensamma	19,2%

V76 Procent per huvudfunktion för IGEM

Till Meny

Urval

Delsummer

Ingen

Nollrader

Sidor

År

2022

FN3

*

ORG

5700

VG

2

FN3	ORG	VG	Bas IGEM	Totalt alla HUV	Ledning 100	% 100	Utb o fo adm 200	% 200	Ek o pers adm 300	% 300	Infra o serv 400	% 400	Bibliot 500	% 500
570 Inst för datavetenskap	5700 Inst för datavetenskap	2 Forskn o fo utb m stödfunktion	67 028	12 889	1 994	2,98	1 215	1,81	2 916	4,35	6 734	10,05	30	0,04
			67 028	12 889	1 994	2,98	1 215	1,81	2 916	4,35	6 734	10,05	30	0,04

Steg 10: Då har du denna lista:

Bilaga H, Specifikation över projektets indirekta kostnader																																				
Projekt:		0																																		
Projektledare:		0																																		
UGEM		15,80%																																		
Universitetsgemensamma kostnader		Påslag i %	0																																	
Ledning	10,4%	1,6%		0																																
Utbildnings- och forskningsadm	13,8%	2,2%		0																																
Ekonomi- och personaladm	29,0%	4,6%		0																																
Infrastruktur och service	19,0%	3,0%		0																																
Bibliotek	27,8%	4,4%		0																																
Nivåspecifikt m.m.	0			0																																
Summa universitetsgemensamma	100,0%	15,8%		0																																
ANGE FGEM VID DIN INST (ex 2,5 %)		2,60%	Länk till sid Hand-lednir																																	
Fakultetsgemensamma kostnader		Påslag i %	0																																	
Ledning	33,3%	0,9%		0																																
Utbildnings- och forskningsadm	27,7%	0,7%		0																																
Ekonomi- och personaladm	29,2%	0,8%		0																																
Infrastruktur och service	12,8%	0,3%		0																																
Bibliotek	0,0%	0,0%		0																																
Nivåspecifikt m.m.	0,0%	0,0%		0																																
Summa fakultetsgemensamma	103,0%	2,7%		0																																
IGEM			Fyll i procer IGEM i Rain																																	
Institutionsgemensamma kostnader		Påslag i %	0																																	
Ledning		3,0%		0																																
Utbildnings- och forskningsadm		1,8%		0																																
Ekonomi- och personaladm		4,4%		0																																
Infrastruktur och service		10,1%		0																																
Bibliotek		0,0%		0																																
Nivåspecifikt m.m.		0,0%		0																																
Summa institutionsgemensamma		19,2%		0																																
Summa indirekta kostnader		37,7%		0																																
För Wallenbergansökan																																				
TOTALT		Påslag i %	0																																	
Ledning		5,5%		0																																
Utbildnings- och forskningsadm		4,7%		0																																
Ekonomi- och personaladm		9,7%		0																																
Infrastruktur och service		13,4%		0																																
Bibliotek		4,4%		0																																
Nivåspecifikt m.m.		0,0%		0																																
SUMMA TOTALT		37,7%		0																																
Andel IGEM av total		51,00%																																		
<div style="border: 1px solid blue; padding: 5px; display: inline-block; margin-top: 10px;"> Total % per HUV, kopiera och klistra in värden här </div>																																				
<table border="1" style="width: 100%; border-collapse: collapse;"> <thead> <tr> <th>3D Indirekta kostnader</th> <th>Spec / %-satser etc</th> <th>2022</th> <th>2023</th> </tr> </thead> <tbody> <tr> <td>A Ledning</td> <td>5%</td> <td>56</td> <td>57</td> </tr> <tr> <td>B Forskningsadministration</td> <td>3%</td> <td>31</td> <td>32</td> </tr> <tr> <td>C Ekonomi- och personaladm</td> <td>12%</td> <td>125</td> <td>127</td> </tr> <tr> <td>D Infrastruktur och service</td> <td>7%</td> <td>72</td> <td>73</td> </tr> <tr> <td>E Bibliotek</td> <td>5%</td> <td>47</td> <td>48</td> </tr> <tr> <td>F Övriga indirekta kostnader</td> <td></td> <td></td> <td></td> </tr> <tr> <td>summa</td> <td>31,7%</td> <td>331</td> <td>336</td> </tr> </tbody> </table>					3D Indirekta kostnader	Spec / %-satser etc	2022	2023	A Ledning	5%	56	57	B Forskningsadministration	3%	31	32	C Ekonomi- och personaladm	12%	125	127	D Infrastruktur och service	7%	72	73	E Bibliotek	5%	47	48	F Övriga indirekta kostnader				summa	31,7%	331	336
3D Indirekta kostnader	Spec / %-satser etc	2022	2023																																	
A Ledning	5%	56	57																																	
B Forskningsadministration	3%	31	32																																	
C Ekonomi- och personaladm	12%	125	127																																	
D Infrastruktur och service	7%	72	73																																	
E Bibliotek	5%	47	48																																	
F Övriga indirekta kostnader																																				
summa	31,7%	331	336																																	

Steg 11: Lägg in värdena i Wallenbergs budgetmall.

Steg 11a: Kopiera OH-påslagen från fullkostnadskalkylen längst ner under "För Wallenbergansökan"

För Wallenbergansökan	
TOTALT	Påslag i %
Ledning	5,5%
Utbildnings- och forskningsadm	4,7%
Ekonomi- och personaladm	9,7%
Infrastruktur och service	13,4%
Bibliotek	4,4%
Nivåspecifikt m.m.	0,0%
SUMMA TOTALT	37,7%
Andel IGEM av total	51,00%

Total % per HUV,
kopiera och klistra
in värden här

Steg 11b: Markera OH-fördelningsområdet i Wallenbergs ansökningsbudget (flik 3) och klistra in som värde under rubrik 3D Indirekta kostnader spec %-satser etc.

3D Indirekta kostnader	spec / %-satser etc
A Ledning	5%
B Forskningsadministration	5%
C Ekonomi- och personaladm	10%
D Infrastruktur och service	13%
E Bibliotek	4%
F Övriga indirekta kostnader	
summa	38%